

WebexMeetings利用方法

- 必要な機器・環境

- インターネットに接続できる機器
モバイル端末：Android/iOS

- アプリケーションのインストール

- **iOS、Androidの場合**

アプリ「WebexMeetings」をダウンロード・インストールするよう指示してきますので、指示に従ってインストールしてください。

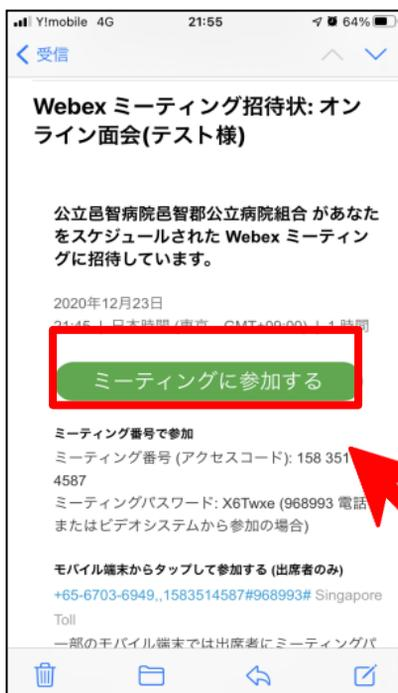
※ 「webex」のアカウント登録は、面会には不要です。

ミーティング（オンライン面会）に参加する。

※端末のOSや機種 / プログラムのバージョンにより、表示される画面や画面内の記載内容などが異なる場合があります。

病院から送られてきた招待メールの『ミーティングに参加する』をクリックしてください。

メール画面

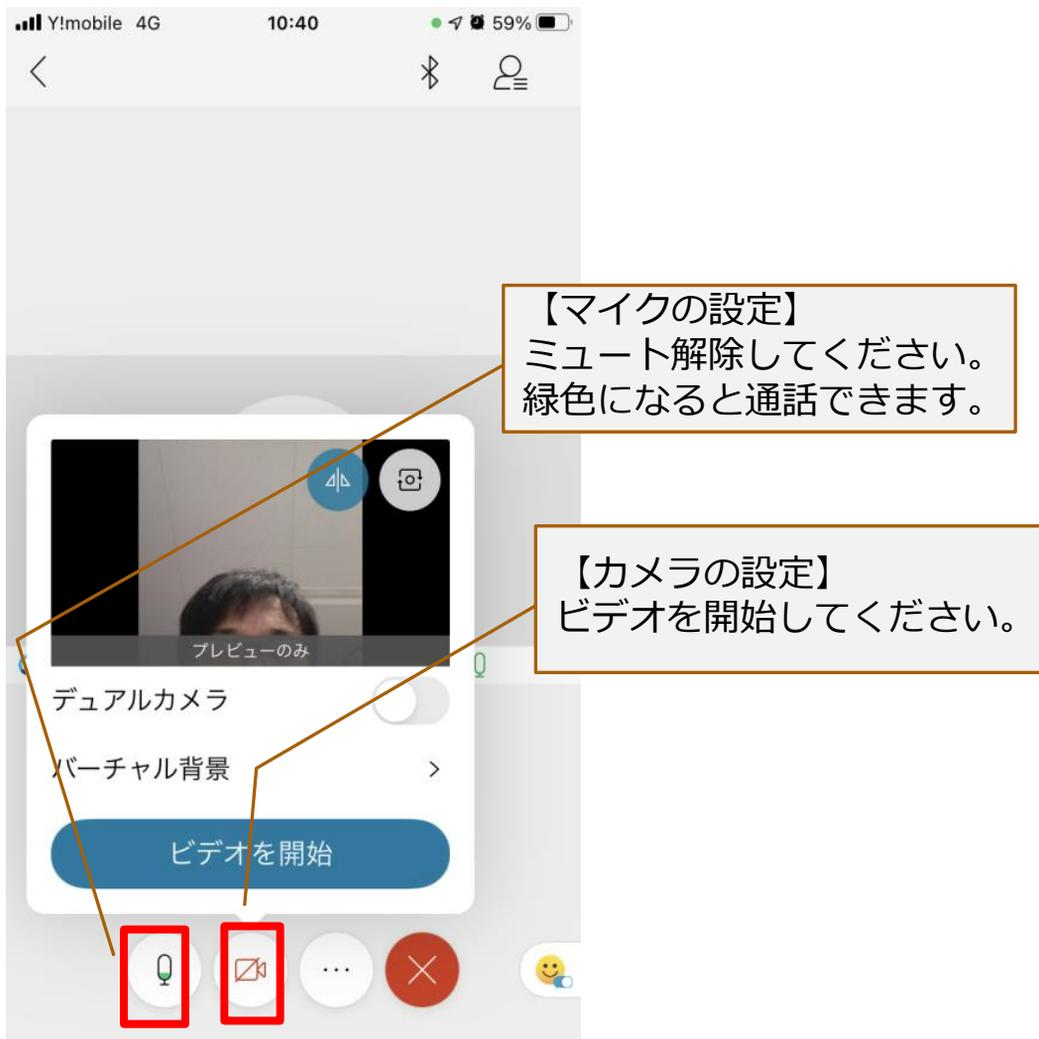


病院が参加を許可するまでお待ちください。

※患者さんや病棟の状況により、時間がかかる場合があります。

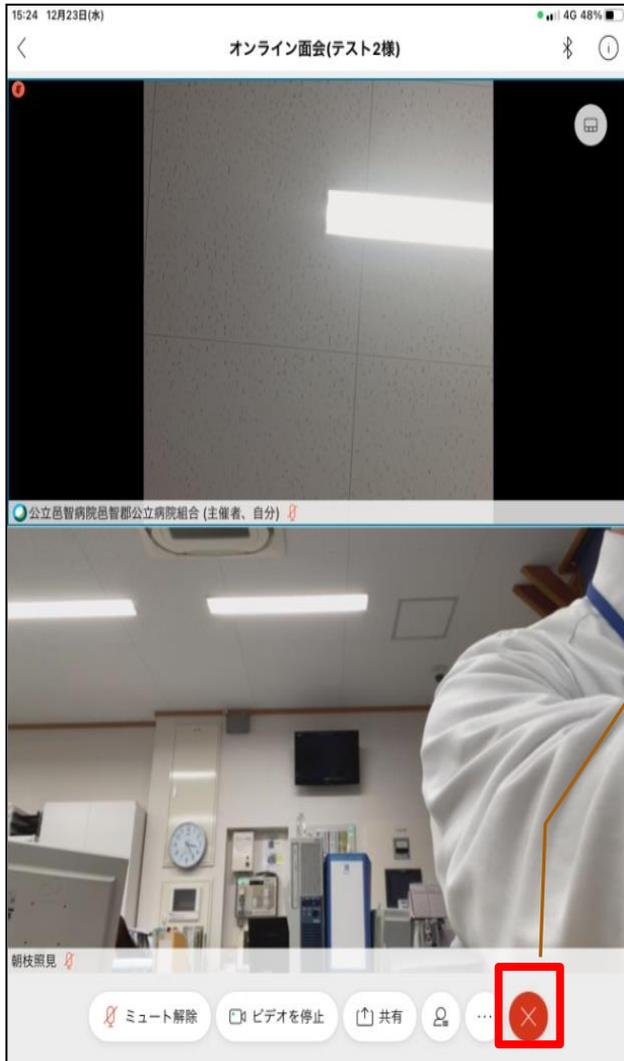
マイク・スピーカー・カメラの設定

※端末のOSや機種 / プログラムのバージョンにより、表示される画面や画面内の記載内容などが異なる場合があります。



オンライン面会の終了

※端末のOSや機種 / プログラムのバージョンにより、表示される画面や画面内の記載内容などが異なる場合があります。



「×」ボタンをクリック。『ミーティングから退出』して終了です。